綠電再生股份有限公司及子公司

合併財務報告暨會計師核閱報告

民國一一〇年及一〇九年第一季

公司地址:桃園市楊梅區頭湖里泰圳路313巷128號 電話:02-2381-8000 目 錄

~~~~~~~~~~~~~~~~~~~~~~~~~~~~~~~~~	項	B	頁 次
一、封 面	5		1
二、目 翁	录		2
三、會計師相	亥閱報告書		3
四、合併資產	至負債表		4
五、合併綜合			5
六、合併權益			6
七、合併現金			7
八、合併財務			
(一)公司	司沿革		8
(二)通过	<b>過財務報告之日</b>	期及程序	8
(三)新發	發布及修訂準則	及解釋之適用	8~9
(四)重ナ	大會計政策之彙	總說明	9~10
(五)重ナ	<b>大會計判斷、估</b>	;計及假設不確定性之主要來	源 10
(六)重要	要會計項目之說	2明	10~24
(七)關係	系人交易		24~25
(八)質打	甲之資產		25
(九)重メ	大或有負債及未	認列之合約承諾	25
(十)重メ	大之災害損失		25
(十一)重	重大之期後事項	Ī	25
(十二)其	其 他		25
(十三)所	计註揭露事項		
	1.重大交易事項	頁相關資訊	26~27
,	2.轉投資事業相	目關資訊	27
	3.大陸投資資訊	A	27
4	4.主要股東資訊	R	27~28
(十四)音	『門資訊		28



安侯建業解合會計師市務府

**KPMG** 台北市110615信義路5段7號68樓(台北101大樓) 68F, TAIPEI 101 TOWER, No. 7, Sec. 5, Xinyi Road, Taipei City 110615, Taiwan (R.O.C.)

Telephone 電話 + 886 2 8101 6666 Fax 傳真 + 886 2 8101 6667 Internet 網址 home.kpmg/tw

### 會計師核閱報告

綠電再生股份有限公司董事會 公鑒:

前言

緣電再生股份有限公司及其子公司民國一一〇年及一〇九年三月三十一日之合併資產負債 表,暨民國一一〇年及一〇九年一月一日至三月三十一日之合併綜合損益表、合併權益變動表 及合併現金流量表,以及合併財務報告附註(包括重大會計政策彙總),業經本會計師核閱竣 事。依證券發行人財務報告編製準則及金融監督管理委員會認可並發布生效之國際會計準則第 三十四號「期中財務報導」編製允當表達之合併財務報告係管理階層之責任,本會計師之責任 係依據核閱結果對合併財務報告作成結論。

#### 範圍

本會計師係依照審計準則公報第六十五號「財務報表之核閱」執行核閱工作。核閱合併財 務報告時所執行之程序包括查詢(主要向負責財務與會計事務之人員查詢)、分析性程序及其他 核閱程序。核閱工作之範圍明顯小於查核工作之範圍,因此本會計師可能無法察覺所有可藉由 查核工作辨認之重大事項,故無法表示查核意見。

#### 結論

依本會計師核閱結果,並未發現上開合併財務報告在所有重大方面有未依照證券發行人財 務報告編製準則及金融監督管理委員會認可並發布生效之國際會計準則第三十四號「期中財務 報導」編製,致無法允當表達綠電再生股份有限公司及其子公司民國一一〇年及一〇九年三月 三十一日之合併財務狀況,暨民國一一〇年及一〇九年一月一日至三月三十一日之合併財務績 效及合併現金流量之情事。

安侯建業聯合會計師事務所 師: 計

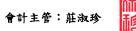
證券主管機關 (88)台財證(六)第18311號 核准簽證文號 金管證審字第1080303300號 民 國 一一〇 年 五 月 十三 日

## 

單位	;	新	台	幣千	元
----	---	---	---	----	---

			110.3.31		109.12.31		109.3.31	da en el ante	16. PHL			110.3.31		109.12.31		109.3.31	
	资 <u>虚</u> 流動資產:	金	額	%	金額	%	_金_額_	%		負債及權益 流動負債:	金		%		%	 金颖	%
1100	現金及約當現金(附註六(一))	\$	47,940	8	85,021	14	119,853	20	2102	銀行借款(附註六(八)及八)	\$	20,000	3	-	-	_	_
1110	透過損益按公允價值衡量之金融資產-流動(附註六(二))		89,646	15	48,797	8	6,965	1	2150	應付票據		2,089		4,676	1	5.115	1
1150	應收票據淨額(附註六(三)(十五))		22	-	-	-	29	-	2170	應付帳款		5,468		6,802	1	5,535	
1170	應收帳款淨額(附註六(三)(十五))		63,268	10	72,199	12	66,771	11	2200	其他應付款		20,532		24,103	4	13,183	2
1200	其他應收款(附註六(四))		2,977	-	230	-	350	-	2230	本期所得税负债		3,512		1,199	-	2,453	-
1220	本期所得稅資產		-	-	-	-	11,356	2	2280	租賃負債-流動(附註六(十))		10,727		11,114		10,975	2
130X	存貨(附註六(五))		88,638	14	70,854	12	78,449	13	2300	其他流動負債		1,516		1,545		1,465	
1410	預付款項		1,880	-	1,244	-	1,052	-	2322	一年內到期長期借款(附註六(九)及八)		-	-	-,			
1470	其他流動資產		439	<u> </u>	440		551			流動負債合計		63,844	10	49,439		39,028	
	流動資產合計		294,810	47	278,785	_46	285,376	_47		非流動負債:							
	非流動資產:								2540	長期借款(附註六(九)及八)		-	-	-	-	1,979	-
1600	不動產、廠房及設備(附註六(六)及八)		304,643	49	282,177	47	279,244	46	2570	遞延所得稅負債		3	-	3	-	-	-
1755	使用權資產(附註六(七))		21,770	4	24,483	4	32,621	6	2580	租賃負債—非流動(附註六(十))		11,845	2	14,347	2	22,700	4
1780	無形資產		6	-	7	-	56	-	2640	淨確定福利負債-非流動		11,095	2	11,099	2	11,802	
1840	遞延所得稅資產		1,711	-	1,711	-	1,587	-		非流動負債合計		22,943	4	25,449	4	36,481	6
1915	預付設備款		1,277	-	16,277	3	997	-		负债德計		86,787	14	74,888	12		
1920	存出保證金(附註八)		2,510		2,510		2,510	1		權 益(附註六(十三)):							
	非流動資產合計		331,917	53	327,165	54	317,015	53	3100	股本		380,002	60	380,002	63	380,002	63
									3200	資本公積		64,195	10	64,195	_11	64,195	
										保留盈餘:				-			
									3310	法定盈餘公積		60,447	10	60,447	10	58,599	10
									3350	未分配盈餘		35,296	6	26,418	4	24,086	4
										保留盈餘合計		95,743	16	86,865	14		14
				<u> </u>						摧益總計		539,940	86	531,062	88	526,882	87
	资差绝计	\$	626,727	100	605,950	100	602,391	<u>_100</u>		负债及權益總計	s	626,727	100		100	602,391	100



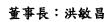


董事長:洪敏昌

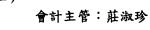
僅經核閱,	<b>末依一般公認審計準則查核</b>
綠電再	股份有限公司及子公司
民國一一〇年及	各併除合理查案 〇九年5月

單位:新台幣千元

		110年1月至3月	109年1月至3月
4000	營業收入(附註六(十五))	<u>金額</u> <u>%</u> \$188,276_100	
5000	營業成本(附註六(十)(十一)、七及十二)		
5900	营業毛利	22,944	
6000	營業費用(附註六(十)(十一)(十六)、七及十二):		
6200	管理費用	10,677	6 9,367 6
6300	研究發展費用	106	1,251 1
	營業費用合計	10,783	<u>6 10,618 7</u>
6900	營業淨利	12,161	<u>6 3,763 2</u>
7000	營業外收入及支出(附註六(十)(十七)):		
7100	利息收入	3 -	135 -
7020	其他利益及損失	(801) -	1,598 1
7050	財務成本	(147)	(205)
	营業外收入及支出合計	(945)	1,528 1
	繼續營業部門稅前淨利	11,216	5 5,291 3
7950	滅:所得稅費用(附註六(十二))	2,338	11,059
	本期淨利	8,878	5 4,232 3
8300	本期其他綜合損益(稅後淨額)		
8500	本期綜合損益總額	\$ <u>8,878</u>	<u> </u>
	每股盈餘(附註六(十四))		
9750	基本每股盈餘(單位:新台幣元)	\$0.23	30.11
9850	稀釋每股盈餘(單位:新台幣元)	\$0.23	30.11





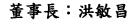


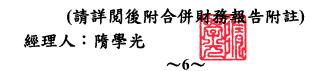




## 單位:新台幣千元

	歸屬於母公司業主之權益					
		-		保留盈餘		
			法定盈	未分配		
	股本	資本公積	餘公積	盈餘	合計	權益總額
民國一〇九年一月一日餘額	5380,002	64,195	58,599	19,854	78,453	522,650
本期淨利	-	-	-	4,232	4,232	4,232
本期其他綜合損益						
本期綜合損益總額				4,232	4,232	4,232
民國一〇九年三月三十一日餘額 5	5380,002	64,195	58,599	24,086	82,685	526,882
民國一一〇年一月一日餘額	5 380,002	64,195	60,447	26,418	86,865	531,062
本期淨利	-	-	-	8,878	8,878	8,878
本期其他綜合損益						
本期綜合損益總額				8,878	8,878	8,878
民國一一〇年三月三十一日餘額	<u> </u>	64,195	60,447	35,296	95,743	539,940





**會計主管:莊淑珍** 

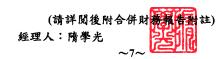




單位:新台幣千元

营業活動之現金流量:	110年1月至3月	109年1月至3月
本期稅前淨利	\$ 11,210	5 5,291
調整項目:	\$ 11,210	5,291
收益費損項目		
折舊費用	5,398	5,841
推銷費用		
透過損益按公允價值衡量金融資產之淨損失(利益)	7,25	
利息費用	14	. ,
利息收入		
處分及報廢不動產、廠房及設備利益		, , , ,
處分投資利益	(94	,
租賃給付之變動	(5,25)	
收益費損項目合計	(250	
收益員俱項口 百日 與營業活動相關之資產/負債變動數:	7,193	3 5,457
與營業70助伯嗣之員歷/ 只偵受助效。 與營業活動相關之資產之淨變動:		
應收票據(增加)減少 應收帳款減少	(22	
	8,93	
其他應收款增加	(2,977	
存貨増加	(17,784	, , ,
預付款項(增加)減少	(636	· · · · · · · · · · · · · · · · · · ·
其他流動資產減少		153
與營業活動相關之資產之淨變動合計	(12,48)	(115)
與營業活動相關之負債之淨變動:		
應付票據(減少)增加	(2,587	
應付帳款減少	(1,334	
其他應付款減少	(3,571	, , , ,
其他流動負債減少	(29	
淨確定福利負債一非流動減少	(4	
與營業活動相關之負債之淨變動合計	(7,525	
與營業活動相關之資產及負債之淨變動合計	(20,012	
調整項目合計	(12,819	
營運產生之現金(流出)流入	(1,603	
收取之利息	111	
支付之利息	(147	(205)
支付之所得税	(25	j) <u>(20</u> )
營業活動之淨現金(流出)流入	(1,664	)2,477
<b>没贫活動之現金流量:</b>		
取得透過損益按公允價值衡量之金融資產	(134,536	6,493)
处分透過损益按公允價值衡量之金融資產	91,687	-
取得不動產、廠房及設備	(1,060	ı) -
处分不動產、廠房及設備	94	
預付設備款增加	(9,091	) (472)
收取之股利	122	<u> </u>
投資活動之淨現金流出	(52,784	) (6,965)
<b>籌資活動之現金流量:</b>		
短期借款增加	20,000	
償還長期借款	-	(74)
租賃本金償還	(2,633	
籌資活動之淨現金流入(流出)	17,367	
本期現金及約當現金減少數	(37,081	
<b>胡初現金及約當現金餘額</b>	85,021	
期末現金及約當現金餘額	\$47,940	





**會計主管:莊淑珍** 



## 僅經核閱,未依一般公認審計準則查核

綠電再生股份有限公司及子公司

## 合併財務報告附註

## 民國一一〇年及一〇九年第一季

#### (除另有註明者外,所有金額均以新台幣千元為單位)

一、公司沿革

綠電再生股份有限公司(以下稱「本公司」)於民國八十七年八月五日奉經濟部核准設 立,註冊地址為桃園市楊梅區頭湖里泰圳路313巷128號。本公司及子公司(以下併稱「合 併公司」)主要經營業務為公告應回收處理及廢棄物清除與回收業務。

本公司自民國一〇七年三月二十八日起於證券櫃檯買賣中心正式掛牌上櫃。

#### 二、通過財務報告之日期及程序

本合併財務報告已於民國一一〇年五月十三日經董事會通過發佈。

#### 三、新發布及修訂準則及解釋之適用

- (一)已採用金融監督管理委員會認可之新發布及修訂後準則及解釋之影響 合併公司自民國一一〇年一月一日起開始適用下列新修正之國際財務報導準則, 且對合併財務報告未造成重大影響。
  - •國際財務報導準則第四號之修正「暫時豁免適用國際財務報導準則第九號之延長」
  - ·國際財務報導準則第九號、國際會計準則第三十九號、國際財務報導準則第七號、 國際財務報導準則第四號及國際財務報導準則第十六號之修正「利率指標變革-第 二階段」
  - ・國際財務報導準則第十六號之修正「民國一一〇年六月三十日後之新型冠狀病毒肺 炎相關租金減讓」
- (二)金管會尚未認可之新發布及修訂準則及解釋

國際會計準則理事會已發布及修正但尚未經金管會認可之準則及解釋,對合併公 司可能攸關者如下:

		生于胃放小人
新發布或修訂準則	主要修訂內容	生效日
國際會計準則第1號之修正	修正條文係為提升準則應用之一致	2023年1月1日
「將負債分類為流動或非	性,以協助企業判定不確定清償日	
流動」	之債務或其他負債於資產負債表究	
	竟應分類為流動(於或可能於一年內	
	到期者)或非流動。	
	你工作上于眼明人坐下外以转换为	
	修正條文亦闡明企業可能以轉換為	
	權益來清償之債務之分類規定。	

理事合發布之

合併公司現正持續評估上述準則及解釋對合併公司財務狀況與經營結果之影響, 相關影響待評估完成時予以揭露。

合併公司預期下列其他尚未認可之新發布及修正準則不致對合併財務報告造成重 大影響。

- ·國際財務報導準則第十號及國際會計準則第二十八號之修正「投資者與其關聯企業 或合資間之資產出售或投入」
- ・國際財務報導準則第十七號「保險合約」及國際財務報導準則第十七號之修正
- ・國際會計準則第十六號之修正「不動產、廠房及設備-達到預定使用狀態前之價款」
- ·國際會計準則第三十七號之修正「虧損性合約-履行合約之成本」
- ·國際財務報導準則2018-2020週期之年度改善
- ·國際財務報導準則第三號之修正「對觀念架構之引述」
- ·國際會計準則第一號之修正「會計政策之揭露」
- ・國際會計準則第八號之修正「會計估計之定義」

#### 四、重大會計政策之彙總說明

(一)遵循聲明

本合併財務報告係依照證券發行人財務報告編製準則(以下簡稱「編製準則」)及 金管會認可並發布生效之國際會計準則第三十四號「期中財務報導」編製。本合併財 務報告未包括依照金管會認可並發布生效之國際財務報導準則、國際會計準則、解釋 及解釋公告(以下簡稱「金管會認可之國際財務報導準則」)所編製之整份年度合併財 務報告應揭露之全部必要資訊。

除下列所述外,本合併財務報告所採用之重大會計政策與民國一〇九年度合併財 務報告相同,相關資訊請參閱民國一〇九年度合併財務報告附註四。

(二)合併基礎

列入本合併財務報告之子公司包含:

			所持股權百分比				
投資公司名稱	子公司名稱	業務性質	110.3.31	109.12.31	109.3.31		
本公司	綠電資源開發股份有限公司	廢棄物回收	100 %	100 %	100 %		
	(以下簡稱綠電資源)						

合併公司並無未列入合併財務報告之子公司。

(三)員工福利

期中期間之確定福利計畫退休金係採用前一年度報導日依精算決定退休金成本 率,以年初至當期期末為基礎計算,並針對該報導日後之重大市場波動,及重大縮

減、清償或其他重大一次性事項加以調整。

(四)所得税

合併公司係依國際會計準則公報第三十四號「期中財務報導」第B12段規定衡量 及揭露期中期間之所得稅費用。

所得稅費用係以期中報導期間之稅前淨利乘以管理階層對於全年度預計有效稅率 之最佳估計衡量,並全數認列為當期所得稅費用。

所得稅費用直接認列於權益項目或其他綜合損益項目者,係就相關資產及負債於 財務報導目的之帳面金額與其課稅基礎之暫時性差異,以預期實現或清償時之適用稅 率予以衡量。

#### 五、重大會計判斷、估計及假設不確定性之主要來源

管理階層依編製準則及金管會認可之國際會計準則第三十四號「期中財務報導」編製 本合併財務報告時,必須作出判斷、估計及假設,其將對會計政策之採用及資產、負債、 收益及費用之報導金額有所影響。實際結果可能與估計存有差異。

編製合併財務報告時,管理階層於採用合併公司會計政策時所作之重大判斷以及估計 不確定性之主要來源與民國一〇九年度合併財務報告附註五一致。

#### 六、重要會計項目之說明

除下列所述外,本合併財務報告重要會計項目之說明與民國一〇九年度合併財務報告 尚無重大差異,相關資訊請參閱民國一〇九年度合併財務報告附註六。

(一)現金及約當現金

		110.3.31	109.12.31	109.3.31
零用金	\$	5,938	6,769	5,257
活期存款		27,814	45,791	40,679
支票存款		1,188	962	1,719
定期存款		13,000	31,172	52,216
外幣存款		-	327	-
短期票券(109.03.13~109.05.11)	_			19,982
合併現金流量表所列之現金及 約當現金	\$_	47,940	85,021	119,853

(二)透過損益按公允價值衡量之金融資產一流動

		110.3.31	109.12.31	109.3.31
強制透過損益按公允價值衡量 之金融資產:				
非衍生金融資產:				
受益憑證一開放型基金	\$	5,370	5,889	6,493
上市(櫃)公司股票		88,462	39,837	-
評價調整		(4,186)	3,071	472
	\$_	89,646	48,797	6,965

(三)應收票據及應收帳款

	1	10.3.31	109.12.31	109.3.31
應收票據	\$	22	-	29
應收帳款		63,268	72,199	66,771
减:備抵損失			<b>-</b>	
	\$	63,290	72,199	66,800

合併公司針對所有應收票據及應收帳款採用簡化作法估計預期信用損失,亦即使 用存續期間預期信用損失衡量,為此衡量目的,該等應收票據及應收帳款係按代表客 戶依據合約條款支付所有到期金額能力之共同信用風險特性予以分組,並已納入前瞻 性之資訊,包括總體經濟及相關產業資訊。合併公司應收票據及應收帳款之預期信用 損失分析如下:

		110.3.31	
未逾期	應收票據 及帳款 帳面金額 \$ 63,237	加權平均預期 信用損失率	備抵存續期間 預期信用損失
逾期30天以下	53	-	-
	\$63,290		
		109.12.31	
未逾期	應收票據 及帳款 <u>帳面金額</u> \$ 72,026	加權平均預期 	備抵存續期間 預期信用損失 -
逾期30天以下	173	-	
	\$ <u>72,199</u>		
		109.3.31	
	應收票據		
	及帳款	加權平均預期	備抵存續期間
1 A 11-	<u></u>	信用损失率	預期信用損失
未逾期	\$ <u>66,800</u>	-	

合併公司應收票據及應收帳款之備抵損失變動表如下:

	110年	109年
	1月至3月	1月至3月
期初餘額	\$ -	803
因無法收回而沖銷之金額		(803)
期末餘額	\$	<u> </u>

合併公司之應收票據及應收帳款均未貼現或提供作為擔保品。

(四)其他應收款

	11	0.3.31	109.12.31	109.3.31
其他應收款一流動	\$	2,977	230	350
減:備抵損失		-		
	\$	2,977	230	350

其他應收款按存續期間預期信用損失衡量減損。合併公司提列之備抵損失及是否 有信用減損情形如下:

	110.3.31				
	存續期間預期	存續期間預期			
	損失一未減損	損失—已減損			
未逾期	\$2,977	<u> </u>			
總帳面金額	2,977	-			
備抵損失	<u> </u>				
攤銷後成本(即帳面金額)	\$ <u>2,977</u>	-			
	109.1	2.31			
	存續期間預期	存續期間預期			
	損失-未減損	損失一已減損			
未逾期	\$230				
總帳面金額	230	-			
備抵損失	-				
攤銷後成本(即帳面金額)	\$ <u>230</u>				
	109.3	3.31			
	存續期間預期	存續期間預期			
	損失未減損	損失一已減損			
未逾期	\$350	<u> </u>			
總帳面金額	350	-			
備抵損失	<u> </u>				
攤銷後成本(即帳面金額)	\$ <u>350</u>				
· · · · · · · · · · · · · · · · · · ·					

合併公司其他應收款之備抵損失變動如下:

		110年1月至3月		
	存續期間	存續期間		
	信用損失—	信用损失—		
	未信用減損	信用减損	合	計
期末餘額(即期初餘額)	\$ <u> </u>			-

			1	109年1月至3月	
		亻	存續期間 言用損失— 长信用減損	存續期間 信用損失— 信用減損	合 計
	期初餘額	\$	-	3,790	3,790
	因無法收回而沖銷之金額			(3,790)	(3,790)
	期末餘額	\$	<u> </u>		
(五)存	貨				
			110.3.31	109.12.31	109.3.31
	原 料	\$	88,345	70,609	78,072
	製成品		293	245	377
		<b>\$</b>	88,638	70,854	78,449

合併公司之存貨均未有提供作質押擔保之情形。

## (六)不動產、廠房及設備

合併公司不動產、廠房及設備之成本及折舊變動明細如下:

	土地	房屋 及建築	機器設備	電腦通 訊設備	運輸 設備	雜項 設備	總計
成本:							
民國110年1月1日	\$ 256,600	68,381	125,812	1,763	7,114	47,975	507,645
本期增添	-	-	-	71	-	989	1,060
本期處分	-	-	-	-	-	(476)	(476)
重分類	<u> </u>		24,091				24,091
民國110年3月31日	\$ <u>256,600</u>	68,381	149,903	1,834	7,114	48,488	532,320
民國109年3月31日 (即期初餘額)	\$ <u>256,600</u>	<u>68,381</u>	120,363	1,576	7,114	43,798	497,832
折舊:							
民國110年1月1日	\$ -	61,337	116,449	1,391	6,470	39,821	225,468
本期提列折舊	-	219	1,522	70	65	809	2,685
本期處分			-			(476)	(476)
民國110年3月31日	\$	<u>    61,556</u>	<u>117,971</u>	<u> </u>	6,535	40,154	227,677
民國109年1月1日	\$-	60,329	111,173	1,130	6,182	36,645	215,459
本期提列折舊		266	1,779	68	83	933	3,129
民國109年3月31日	\$	60,595	112,952	1,198	6,265	37,578	218,588
帳面價值:							
民國110年1月1日	\$ <u>256,600</u>	7,044	9,363	372	644	8,154	282,177
民國110年3月31日	\$ <u>256,600</u>	6,825	31,932	373	579	8,334	304,643
民國109年1月1日	\$ 256,600	8,052	9,190	446	932	7,153	282,373
民國109年3月31日	\$ <u>256,600</u>	7,786	7,411	378	849	6,220	279,244

合併公司之不動產、廠房及設備提供作質押擔保之情形請詳附註八。

(七)使用權資產

合併公司承租土地、房屋及建築及運輸設備之成本及折舊,其變動明細如下:

	L	1.1-	房屋	酒林机供	结志
使用權資產成本:	<u>±</u>	地	_及_建_築_	運輸設備	總_計
民國110年3月31日餘額	<b>\$</b>	34,244	8,385	3,554	46,183
(即期初餘額)					<u> </u>
民國109年3月31日餘額	\$	34,244	8,385	3,554	46,183
(即期初餘額)					
使用權資產之折舊:					
民國110年1月1日餘額	\$	14,170	5,162	2,368	21,700
本期提列折舊		1,771	644	298	2,713
民國110年3月31日餘額	\$	15,941	5,806	2,666	24,413
民國109年1月1日餘額	\$	7,085	2,581	1,184	10,850
本期提列折舊		1,771	645	296	2,712
民國109年3月31日餘額	\$	8,856	3,226	1,480	13,562
帳面價值:					
民國110年1月1日	\$	20,074	3,223	1,186	24,483
民國110年3月31日	\$	18,303	2,579	888	21,770
民國109年1月1日	\$	27,159	5,804	2,370	35,333
民國109年3月31日	\$	25,388	5,159	2,074	32,621
(八)短期借款					

	110.3.31	109.12.31	109.3.31
擔保銀行借款	\$20,000		-
尚未使用額度	\$50,000	70,000	70,000
利率區間	1.81%		

合併公司以資產設定抵押供銀行借款之擔保情形請詳附註八。

(九)長期借款

合併公司長期借款之明細如下:

		110.3.31	109.12.31	109.3.31
擔保銀行借款—到期日為民國 116年5月	<u>م</u> \$	-	-	2,281
减:一年內到期部分				302
合計	\$_		<u> </u>	<u> </u>
尚未使用額度	\$_		-	
利率區間	=		-	<u>1.7%~1.95%</u>

合併公司已於民國一○九年十月提前清償長期借款,另合併公司以資產設定抵押 供銀行借款之擔保情形請詳附註八。

(十)租賃負債

合併公司租賃負債之帳面金額如下:

		110.3.31	109.12.31	109.3.31
流	動	\$ <u>10,</u>	727 11,114	10,975
非济	<b>統 動</b>	\$1,	84514,347	22,700

到期分析請詳附註六(十八)金融工具。

租賃認列於損益之金額如下:

	110年 1月至3月		109年 1月至3月
租賃負債之利息費用	\$	97	148
短期租賃之費用	\$	572	
低價值租賃資產之費用(不包含短期租賃之低 價值租賃)	\$	66	94
新型冠狀病毒肺炎相關租金減讓(認列為其他 利益)	\$	256	

租賃認列於現金流量表之金額如下:

	110年	109年
	1月至3月	1月至3月
租賃之現金流出總額	\$ <u>3,368</u>	2,956

1.土地、房屋及建築之租賃

合併公司承租土地、房屋及建築作為辦公處所及工廠廠房,辦公處所及工廠廠 房之租賃期間通常為三至十年。

2.其他租賃

合併公司承租運輸設備之租賃期間為三年。

另,合併公司承租辦公設備為五至六年間及其他設備四至五年間,該等租賃為 低價值標的租賃;短期承租部分土地作為存貨暫存空間,合併公司選擇適用豁免認 列規定而不認列其相關使用權資產及租賃負債。

(十一)員工福利

1.確定福利計畫

因前一年度報導日後未發生重大市場波動、重大縮減、清償或其他重大一次性 事項,故合併公司採用民國一〇九年及一〇八年十二月三十一日精算決定之退休金 成本衡量及揭露期中期間之退休金成本。

合併公司列報為費用之明細如下:

		110年	109年
	_	1月至3月	1月至3月
营業成本	\$	79	85
營業費用		11	17
	\$_	90	102

2.確定提撥計畫

合併公司確定提撥退休金辦法下之退休金費用如下,已提撥至勞工保險局:

		110年	109年
	1,	月至3月	1月至3月
营業成本	\$	551	469
營業費用		177	192
	\$	728	661

(十二)所得税

1.所得税費用

合併公司所得稅費用明細如下:

	 110年 1月至3月	109年 1月至3月
當期所得稅費用		
當期產生	\$ 2,338	1,059
所得税費用	\$ 2,338	1,059

合併公司民國一一〇年及一〇九年一月一日至三月三十一日無直接認列於權益 及其他綜合損益下之所得稅費用。

2.所得税核定情形

本公司營利事業所得稅結算申報已奉稽徵機關核定至民國一〇八年度。

(十三)資本及其他權益

除下列所述外,合併公司於民國一一〇年及一〇九年一月一日至三月三十一日間 資本及其他權益並無重大變動,相關資訊請參閱民國一〇九年度合併財務報告附註六 (十二)。

1.資本公積

本公司資本公積餘額內容如下:

	110.3.31	109.12.31	109.3.31
發行股票溢價	\$ <u>64,195</u>	64,195	<u> </u>

依公司法規定,資本公積需優先填補虧損後,始得按股東原有股份之比例以已 實現之資本公積發給新股或現金。前項所稱之已實現資本公積,包括超過票面金額 發行股票所得之溢額及受領贈與之所得。依發行人募集與發行有價證券處理準則規 定,得撥充資本之資本公積,每年撥充之合計金額,不得超過實收資本額百分之 +。

2.保留盈餘

依本公司章程規定,年度決算如有盈餘,依法繳納稅捐,彌補累積虧損後,次 提百分之十為法定盈餘公積,但法定盈餘公積已達本公司實收資本額時,得不再提 列,其餘再依法令規定提列或迴轉特別盈餘公積;如尚有餘額,併同累積未分配盈 餘,由董事會擬具盈餘分配議案,提請股東會決議分派之。

本公司企業生命週期正處於成熟發展階段,股利政策需視公司財務結構、營運 狀況及資本預算等因素,兼顧股東利益、平衡股利而定,每年就可供分配盈餘提撥 不低於百分之十分配股東股息紅利,惟累積可供分配盈餘低於實收股本百分之一 時,得不予分配,分配盈餘得酌予保留或以股票或以現金或以股票及現金方式發 放,其中現金股利之發放將不少於全部股利發放金額之百分之十,其餘為無償配股 股利,惟得視公司實際狀況調整之。

本公司分別於民國一一〇年二月十八日經董事會擬議民國一〇九年度盈餘分配 案及民國一○九年四月二十九日經股東常會決議民國一○八年度盈餘分配案,有關 分派予業主之股利如下:

	109年度		109年度108年度		<u>年度</u>
	配股率(	(元)	金額	配股率(元)	金額
分派予普通股業主之股利:					
現金	\$	0.30	11,4	<u>100</u> <u>0.40</u>	15,200

(十四)每股盈餘

合併公司基本及稀釋每股盈餘之計算如下:

1.基本每股盈餘

	110年	109年
	1月至3月	1月至3月
歸屬於本公司普通股權益持有人之淨利	\$ <u>8,878</u>	4,232
普通股加權平均流通在外股數	38,000	38,000
基本每股盈餘(元)	\$ <u>0.23</u>	0.11

2.稀釋每股盈餘

	110年 1月至3月	109年 1月至3月
歸屬於本公司普通股權益持有人之淨利(稀 釋)	\$ <u>8,878</u>	4,232
普通股加權平均流通在外股數 具稀釋作用之潛在普通股之影響	38,000	38,000
兵师祥作,而之宿在首通成之影音 員工股票酬勞之影響	34	26
普通股加權平均流通在外股數(稀釋) 稀釋每股盈餘(元)	<u>38,034</u> \$ <u>0.23</u>	<u>38,026</u> 0.11

(十五)客户合約之收入

1.收入之細分

		1	110年1月至3月	
		本公司		合計
主要地區市場:				
臺灣	\$	175,313	12,963	188,276
商品之類型:				
家電回收處理收入	\$	49,446	-	49,446
資訊回收處理收入		29,364	-	29,364
家電有價材料收入		80,564	12,862	93,426
資訊有價材料收入		15,939	37	15,976
其 他		-	64	64
	<b>\$</b>	175,313	12,963	188,276
客戶類型:				-
政府補貼收入	\$	78,810	-	78,810
非政府		96,503	12,963	109,466
	<b>\$</b>	175,313	12,963	188,276
商品移轉時點:				
出倉時	\$	96,503	12,963	109,466
完成稽核認證	·	78,810		78,810
	\$	175,313	<u>    12,963   </u>	188,276

		1	09年1月至3月	
		本公司	綠電資源	合 計
主要地區市場:				
臺灣	\$	159,399	<u> </u>	161,278
商品之類型:				
家電回收處理收入	\$	49,198	-	49,198
資訊回收處理收入		32,756	-	32,756
家電有價材料收入		60,942	1,756	62,698
資訊有價材料收入		16,503	-	16,503
其 他		<b></b>	123	123
	\$	159,399	1,879	161,278
客戶類型:				
政府補貼收入	\$	81,954	-	81,954
非政府		77,445	1,879	79,324
	<b>\$</b>	159,399	1,879	161,278
商品移轉時點:				
出合時	\$	77,445	1,879	79,324
完成稽核認證		81,954		81,954
	\$	159,399	1,879	161,278
2.合約餘額				
		110.3.31	109.12.31	109.3.31
應收票據	\$	22	-	29
應收帳款		63,268	72,199	66,771
減:備抵損失				
	\$	63,290	72,199	66,800

應收帳款及其減損之揭露請詳附註六(三)。

(十六)員工及董事、監察人酬勞

依本公司章程規定,年度如有獲利,應提撥2%為員工酬勞及不高於5%為董監事 酬勞。但公司尚有累積虧損時,應預先保留彌補數額。前項員工酬勞發給股票或現金 之對象,包括符合一定條件之從屬公司員工。

本公司民國一一〇年及一〇九年一月一日至三月三十一日員工酬勞提列金額分別 為231千元及106千元,董事及監察人酬勞提列金額分別為231千元及106千元,係以本 公司各該段期間之稅前淨利扣除員工及董事、監察人酬勞前之金額乘上本公司章程所 訂之員工酬勞及董事及監察人酬勞分派成數為估計基礎,並列報為該段時間之營業費 用。若次年度實際分派金額與估列數有差異時,則依會計估計變動處理,並將該差異 認列為次年度損益。

本公司民國一〇九年度及一〇八年度員工酬勞提列金額分別為539千元及471千 元,董事及監察人酬勞提列金額分別為539千元及471千元,與實際分派情形並無差 異。相關資訊可至公開資訊觀測站查詢。

(十七)營業外收入及支出

1.利息收入

合併公司之利息收入明細如下:

	110年	109年
	1月至3月	1月至3月
銀行存款利息	\$3	135

2.其他利益及損失

合併公司之其他利益及損失明細如下:

	110年 1月至3月	109年 1月至3月
處分不動產、廠房及設備利益	\$ 94	-
處分投資利益	5,257	-
外幣兌換損失淨額	(13)	-
透過損益按公允價值衡量之金融資產(損失) 利益	(7,257)	472
其他利益及損失	1,118	1,126
	\$( <u>801</u> )	<u> </u>

#### 3. 財務成本

合併公司之財務成本明細如下:

	110年	109年
	1月至3月	1月至3月
利息費用	\$ <u>147</u>	205

(十八)金融工具

除下列所述外,合併公司金融工具之公允價值及因金融工具而暴露於信用風險、 流動性風險及市場風險之情形無重大變動,相關資訊請參閱民國一〇九年度合併財務 報告附註六(十七)。

1.信用風險

合併公司民國一一〇年三月三十一日、一〇九年十二月三十一日及三月三十一 日,應收票據及帳款餘額中分別有91%、92%及91%係均由2家客戶組成,惟合併 公司為減低應收帳款信用風險,持續地評估客戶之財務狀況,必要時即要求對方提 供擔保或保證。合併公司仍定期評估應收帳款回收之可能性並提列備抵損失,故預 期信用損失皆在管理當局預期之內。

2.流動性風險

下表為金融負債之合約到期日,包含估計利息但不包含淨額協議之影響。

	帳	面金額	合 約 現金流量	6個月 以內	6-12個月	1-2年	2-5年	超過5年
110年3月31日								
非衍生金融负债								
應付票據	\$	2,089	2,089	2,089	-	-	-	-
應付帳款		5,468	5,468	5,468	-	-	-	-
其他應付款		19,484	19,484	19,484	-	-	-	-
擔保銀行借款		20,000	20,272	181	20,091	-	-	-
租賃負債	_	22,572	23,023	5,594	5,421	7,584	4,424	
	\$	<u>69,613</u>	70,336	32,816	25,512	7,584	4,424	
		面金額	合約 現金流量	 6個月 以內	6-12個月	1-2年	 2-5年	超過5年
109年12月31日		·						
非衍生金融负债								
應付票據	\$	4,676	4,676	4,676	-	-	-	-
應付帳款		6,802	6,802	6,802	-	-	-	-
其他應付款		22,039	22,039	22,039	-	-	-	-
租賃負債	_	25,461	26,017	5,726	5,726	8,245	6,320	
	\$	58,978	59,534	39,243	5,726	8,245	6,320	
109年3月31日								
非衍生金融負債								
應付票據	\$	5,115	5,115	5,115	-	-	-	-
應付帳款		5,535	5,535	5,535	-	-	-	-
其他應付款		12,281	12,281	12,281	-	-	-	-
擔保銀行借款		2,281	2,444	169	169	345	1,039	722
租賃負債	_	33,675	34,608	5,726	5,726	11,147	12,009	
	\$	58,887	59,983	28,826	5,895	11,492	13,048	722

合併公司並不預期到期日分析之現金流量發生時點會顯著提早,或實際金額會 有顯著不同。 3.市場風險

(1)匯率風險

合併公司暴露於重大外幣匯率風險之金融資產如下:

			110.3.31		109.12.31			109.3.31		
		外幣	匯率	台幣	外幣	匯率	台幣	外幣	匯率	台幣
金融資产	<u><u></u></u>									
貨幣也	生項目									
歐	元	\$ -	-	-	9	35.020	327	-	-	-

(2)敏感性分析

合併公司之匯率風險主要來自於以外幣計價之現金及約當現金,於換算時產 生外幣兌換損益。

(3)利率風險

合併公司銀行借款利率主要以變動利率為主,利率變動風險之措施,主要採 定期評估銀行及借款利率,並與往來之金融機構保持良好關係,以取得較低之融 資成本,當未來利率走勢有較大幅度之波動,而合併公司仍持續有借款之需求時 ,則合併公司將改採其他資本市場籌資工具募集資金,降低對銀行借款之依存 度,分散利率變動之風險。

若利率增加或減少100基本點,在所有其他變數維持不變之情況下,合併公司 民國一一〇年及一〇九年一月一日至三月三十一日之稅後淨利將分別減少或增加 160千元及18千元,主因係合併公司之變動利率借款。

#### 4.公允價值資訊

(1)金融工具之種類及公允價值

合併公司透過損益按公允價值衡量之金融資產係以重複性為基礎按公允價值 衡量。各種類金融資產及金融負債之帳面金額及公允價值(包括公允價值等級資 訊,但非按公允價值衡量金融工具之帳面金額為公允價值之合理近似值者,依規 定無須揭露公允價值資訊)列示如下:

	110.3.31								
			公允	價值					
	<u>帳面金額</u>	第一級	第二級	第三級	合計				
透過損益按公允價值衡									
量之金融資產一流動									
強制透過損益按公允									
價值衡量之金融資									
產	\$ <u>89,646</u>	89,646			89,646				

			109.12.31		
			公允	價值	
	帳面金額	第一級	第二級	第三級	合計
透過損益按公允價值衡					
量之金融資產-流動					
強制透過損益按公允					
價值衡量之金融資					
產	\$ <u>48,797</u>	48,797		<u> </u>	48,797
			109.3.31		
			公允	價值	
	帳面金額	第一級	第二級	第三級	合計
透過損益按公允價值衡					
量之金融資產—流動					
強制透過損益按公允					
價值衡量之金融資					
產	\$ <u>6,965</u>	6,965			6,965

(2)按公允價值衡量金融工具之公允價值評價技術

金融工具如有活絡市場公開報價時,則以活絡市場之公開報價為公允價值。 若能及時且經常自交易所、經紀商、承銷商、產業公會、訂價服務機構或主管機 關取得金融工具之公開報價,且該價格代表實際且經常發生之公平市場交易者, 則該金融工具有活絡市場公開報價。如上述條件並未達成,則該市場視為不活 絡。一般而言,買賣價差甚大、買賣價差顯著增加或交易量甚少,皆為不活絡市 場之指標。

合併公司持有之金融工具如屬有活絡市場者,其公允價值依類別及屬性為受益憑證-開放型基金及上市、櫃股票,其公允價值係參照市場報價決定。

- (3)合併公司於民國一一〇年一月一日至三月三十一日公允價值層級並無任何移轉之 情事。
- (十九)財務風險管理

合併公司財務風險管理目標及政策與民國一〇九年度合併財務報告附註六(十八) 所揭露者無重大變動。

(二十)資本管理

合併公司資本管理目標、政策及程序與民國一○九年度合併財務報告所揭露者一致。相關資訊請參閱民國一○九年度合併財務報告附註六(十九)。

(廿一)籌資活動現金流量資訊

合併公司於民國一一〇年及一〇九年一月一日至三月三十一日來自籌資活動之負 債之調節如下表:

銀行借款	<u> </u>	<u>現金流量</u> 20,000	非現金之 調節 租賃給付 <b>之變動</b>	<u>110.3.31</u> 20,000
租賃負債	25,461	(2,633)	(256)	22,572
來自籌資活動之負債總額	\$ <u>25,461</u>	17,367	(256)	42,572
長期借款	<u>109.1.1</u> \$ 2.355	<u>現金流量</u> (74)	<u>109.3.31</u> 2,281	

<b>长</b> 期信款	2	2,300	(74)	2,281
租賃負債	····-	<u>36,389</u>	(2,714)	33,675
來自籌資活動之負債總額	\$	38,744	(2,788)	35,956

#### 七、關係人交易

(一)關係人名稱及關係

關係人名稱	與合併公司之關係
台灣松下電器(股)公司	合併公司之主要管理人員
台灣三洋電機(股)公司	合併公司之主要管理人員

## (二)與關係人間之重大交易事項

1.進 貨

合併公司向關係人進貨金額如下:

	110年	109年
	1月至3月	1月至3月
\$_	211	92

合併公司之主要管理人員

合併公司對上述公司之進貨價格與交易條件與一般廠商並無顯著不同。2.製造費用

合併公司之主要管理人員

 110年
 109年

 1月至3月
 1月至3月

 §_____7
 _____7

主係向上述公司購買間接材料等,其進貨價格與交易條件與一般廠商並無顯著 不同。

(三)主要管理人員交易

主要管理人員報酬包括:

		110年	109年
		1月至3月	1月至3月
短期員工福利	\$	4,077	3,278
退職後福利	_	103	228
	\$	4,180	3,506

合併公司係以承租之汽車供主要管理人員使用。

## 八、質押之資產

合併公司提供質押擔保之資產帳面價值明細如下:

資產名稱	質押擔保標的		110.3.31	109.12.31	109.3.31
現金(帳列存出保 證金)	租賃保證	\$	2,510	2,510	2,510
土地	長短期借款及銀 行融資額度		140,492	140,492	140,492
		\$_	143,002	143,002	143,002

#### 九、重大或有負債及未認列之合約承諾

合併公司於民國一一〇年及一〇九年三月三十一日未動用之短期銀行融資額度(含購料融資及保證業務信用狀轉融資)分別為50,000千元及70,000千元。

十、重大之災害損失:無。

## 十一、重大之期後事項:無。

#### 十二、其 他

員工福利、折舊及攤銷費用功能別彙總如下:

功能別	11	0年1月至3,	月	109年1月至3月			
性_質 別	屬於營業 成 本 者	屬於營業 費 用 者	合 計	屬於營業 成 本 者	屬於營業 費 用 者	合計	
員工福利費用							
薪資費用	15,082	4,966	20,048	13,269	4,533	17,802	
勞健保費用	1,680	391	2,071	1,363	370	1,733	
退休金費用	630	188	818	554	209	763	
董事酬金	-	1,716	1,716	-	1,448	1,448	
其他員工福利費用	894	143	1,037	780	142	922	
折舊費用	4,323	1,075	5,398	4,768	1,073	5,841	
<b>攤銷費用</b>	1	_	1	18	-	18	

#### 十三、附註揭露事項

(一)重大交易事項相關資訊

民國一一〇年一月一日至三月三十一日合併公司依證券發行人財務報告編製準則 之規定,應再揭露之重大交易事項相關訊如下:

1.資金貸與他人:

編號	貸出資金	貸與	往来	是否	本期最	期末	賞際動	利半	資金 貸與	業務往	有短期融 通育金必	提列備 抵損失	摬	保品	對個別對象 資金貸	賣金貨與
	之公司	對象	科目	係人	高金額	餘額	支金额	區間(%)	性質 (註1)	來金額	要之原因	金額	名稱	價值	典 限 額 (註2)	總限額 (註2)
0		線電資源 開發(股) 公司		是	50,000	50,000	50,000	1.645 %	2	-	營運週轉	-	-	-	53,994	215,976

註1:(1)有業務往來者為1。(2)有短期融通資金之必要性為2。

註2:本公司對外辦理資金貸與之總額不超過本公司當期淨值之40%為限,對單一事業資金貸與以不超過本公司當期淨值之10%為限。

2.為他人背書保證:

:

編號	背書保 證者公 司名稱		關係		背書保證	期末背 書保證 餘 額		保之背書	累計背書保證金 額佔最近期財務 報表淨值之比率	背書保 證最高 限 額 (註2)	對子公司	<b>屬</b> 子公司 對母公司 背書保證	地區背書
0		綠電資源開 發(股)公司		161,982	47,000	47,000	47,000	-	8.70 %	269,970	Y	N	N

註1:(1)與本公司有業務往來之公司。(2)本公司直接及間接持有表決權之股份超過50%之公司。

註2:本公司對外背書保證之總額不得超過本公司淨值50%,對單一企業之背書保證金額以不超過本公司淨值30%為限。本公司及子公司整體得 為背書保證之總額不得超過本公司淨值50%,及對單一企業保證之金額以不超過本公司淨值30%為限。

3.期末持有有價證券情形(不包含投資子公司、關聯企業及合資權益部分):

							單位:千	股/千元
持有之	有價證券	與有價證券	帳 列		期		末	
公司		發行人之關係	料 目	股數	帳面金額	持股比率	公允價值	備註
本公司	元大台灣卓越50證 券投資信託基金	無	透過損益按公允價值 衡量之金融資產-流動	40	5,390	-	5,390	
本公司	台灣積體電路製造 股份有限公司	無	透過損益按公允價值 衡量之金融資產-流動	107	62,809	-	62,809	
本公司	國泰金融控股股份 有限公司	無	透過損益按公允價值 衡量之金融資產-流動	20	959	-	959	
本公司	富邦金融控股股份 有限公司	無	透過損益按公允價值 衡量之金融資產-流動	30	1,704	-	1,704	
綠電資源開 發(股)公司	台灣積體電路製造 股份有限公司	無	透過損益按公允價值 衡量之金融資產-流動	32	18,784	-	18,784	
	合 計				<u>89,646</u>			

4.累積買進或賣出同一有價證券之金額達新台幣三億元或實收資本額百分之二十以上

													單位:	斩台幣千元	
買、貴	有價證券	帳列	交易		期	初	<u>۳</u>	λ		<u>賣</u> 出					
之公司	<b>種類及</b> 名稱	科目	對象	關係	股數	金額	股數	金額	股數	售價	帳面 成本	威分 损益	股數	金額	
	路製造股份	透過損益按公 允價值衡量之 金融資產-流動			25	16,013	112	69,776	30	18,950	19,003	(53)	107	66,786	
	路製造股份	透過損益按公 允價值衡量之 金融資產-流動			34	20,656	3	1,776	5	3,051	3,039	12	32	19,393	

註3:上述交易於編製合併報告時已沖銷。

5.取得不動產之金額達新台幣三億元或實收資本額百分之二十以上:無。
 6.處分不動產之金額達新台幣三億元或實收資本額百分之二十以上:無。
 7.與關係人進、銷貨之金額達新台幣一億元或實收資本額百分之二十以上者:無。
 8.應收關係人款項達新台幣一億元或實收資本額百分之二十以上:無。
 9.從事衍生工具交易:無。

10.母子公司間業務關係及重要交易往來情形:

			與交易人	交易往来情形						
编號 (註一)	交易人名稱	交易往來對象	之關係 (註二)	科目	金額	交易條件	佔合併總營收或 總資產之比率			
0	本公司	綠電資源開發(股)公司	1	進貨	10,063	無顯著不同	5.34 %			
0	本公司	綠電資源開發(股)公司	1	銷貨	12,560	無顯著不同	6.67 %			
0	本公司	綠電資源開發(股)公司	1	其他應收款	50,069	依雙方議定之合約	7.99 %			

註1:編號之填寫方式如下:

1.0代表母公司。

2.子公司依公司別由阿拉伯數字1開始依序編號。

註2:與交易人之關係種類標示如下:

1.母公司對子公司。

2.子公司對母公司。

3.子公司對子公司。

註3:茲就該科目金額屬資產負債科目佔合併總資產1%以上及損益科目佔合併總營收1%以上予以揭露。

註4:上述交易於編製合併報告時已沖銷。

### (二)轉投資事業相關資訊:

民國一一〇年一月一日至三月三十一日合併公司之轉投資事業資訊如下(不包含 大陸被投資公司):

								_					單位	י: ב	千股
投資	公司	被投資?	公司	所在	主要管	原始投	資金額		朔	末持	有	被投資	本期認列		
				]								公司	之投育		r i
名	稱	名	稱	地區	業項目	本期期末	去年年底	股	數	比》	- 帳面金額	本期損益	損 益	備	註
本公司		綠電資源開	發(股)	台灣	廢棄物回收	100,000	100,000		10,000	100.00%	99,588	330	359		
		公司												[	ſ

註:上述交易於編製合併報告時已沖銷。

(三)大陸投資資訊:無。

(四)主要股東資訊:

			單位:股
主要股東名稱	股份	持有股數	持股比例
台灣松下電器股份有限公司		6,006,000	15.80 %
東元電機股份有限公司		5,098,170	13.41 %
台灣三洋電機股份有限公司		2,892,910	7.61 %
財團法人陳啟川先生文教基金會		2,551,500	6.71 %
建昌國際投資股份有限公司		2,200,000	5.78 %

- 註:(1)本表主要股東資訊係由集保公司以每季底最後一個營業日,計算股東持有 公司已完成無實體登錄交付(含庫藏股)之普通股及特別股合計達百分之五 以上資料。至於公司財務報告所記載股本與公司實際已完成無實體登錄交 付股數,可能因編製計算基礎不同或有差異。
  - (2)上開資料如屬股東將持股交付信託,係以受託人開立信託專戶之委託人個 別分戶揭示。至於股東依據證券交易法令辦理持股超過百分之十之內部人 股權申報,其持股包括本人持股加計其交付信託且對信託財產具有運用決 定權股份等,有關內部人股權申報資料請參閱公開資訊觀測站。

十四、部門資訊

合併公司係以主要營運決策者複核之內部管理報告之部門稅後損益(不包括非經常發生之損益及兌換損益)作為管理階層資源分配與評估績效之基礎。

合併公司營運部門資訊及調節如下:

			調整	
	本公司	綠電資源	及銷除	合計
110年1月至3月				
收 入:				
來自外部客戶收入	\$ 175,313	12,963	-	188,276
部門間收入	12,560	10,290	(22,850)	
收入總計	\$ <u>187,873</u>	23,253	(22,850)	188,276
部門損益	\$ <u>8,878</u>	330	(330)	8,878
			調整	
	本公司	綠電資源	詞 <u>昰</u> 及銷除	合 計
109年1月至3月		<u> <u> </u></u>		<u> </u>
收 入:				
來自外部客戶收入	\$ 159,399	1,879	-	161,278
部門間收入	1,721	5,943	(7,664)	
收入總計	\$ <u>161,120</u>	7,822	(7,664)	161,278
部門損益	\$4,232	772	(772)	4,232
	本公司	綠電資源	調 整 及銷除	合 計
應報導部門資產	<u> </u>	····· 电 貝 //小		¥
110年3月31日	\$ <u>630,515</u>	169,730	(173,518)	626,727
109年12月31日	\$ 630,446	149,656	(174,152)	605,950
109年3月31日	\$ <u>627,397</u>	147,957	(172,963)	602,391